“Xarici ölkələrdə ali və orta ixtisas təhsili almış, diplomdan sonra ixtisaslaşma keçən tibb və əczaçılıq işçilərinin işə buraxılması üçün müraciətin və sənədlərin qəbulu” elektron xidmətinin təlimatı

Bu xidmət vasitəsilə Xarici ölkələrdə ali və orta ixtisas təhsili almış, diplomdan sonra ixtisaslaşma keçən tibb və əczaçılıq işçilərinin işə buraxılması üçün müraciətin və sənədlərin qəbulu mümkündür.

Xidmətdən istifadə etmək üçün Azərbaycan Respublikası Səhiyyə Nazirliyinin sehiyye.gov.az saytına, Səhiyyənin İnformasiyalaşdırılması Mərkəzinin e-sehiyye.gov.az rəsmi saytına və yaxud Elektron hökumət portalına e-gov.az daxil ola bilərsiz. Daha sonra Səhiyyə Nazirliyinin təqdim etdiyi elektron xidmətlərdən “Xarici ölkələrdə ali və orta ixtisas təhsili almış, diplomdan sonra ixtisaslaşma keçən tibb və əczaçılıq işçilərinin işə buraxılması üçün müraciətin və sənədlərin qəbulu” elektron xidmətini seçmək lazımdır. (Şəkil 1)

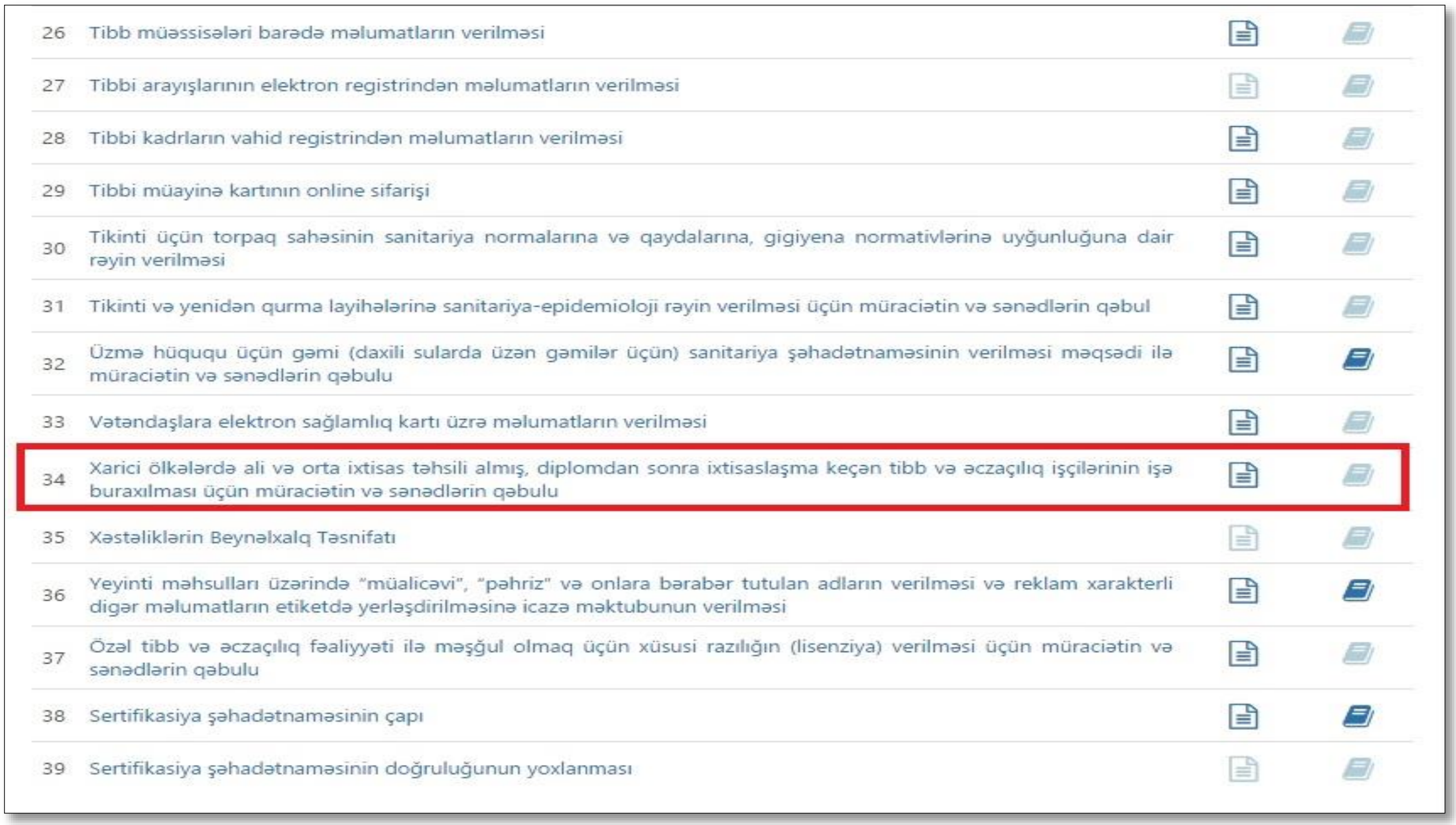

26	Tibb müəssisələri barədə məlumatların verilməsi
27	Tibbi arayışlarının elektron registrindən məlumatların verilməsi
28	Tibbi kadrların vahid registrindən məlumatların verilməsi
29	Tibbi müayinə kartının online sifarişi
30	Tikinti üçün torpaq sahəsinin sanitariya normalarına və qaydalarına, gigiyena normativlərinə uyğunluğuna dair rəyin verilməsi
31	Tikinti və yenidən qurma layihələrinə sanitariya-epidemioloji rəyin verilməsi üçün müraciətin və sənədlərin qəbul
32	Üzmə hüququ üçün gəmi (daxili sularda üzən gəmilər üçün) sanitariya şəhadətnaməsinin verilməsi məqsədi ilə müraciətin və sənədlərin qəbulu
33	Vətəndaşlara elektron sağlamlıq kartı üzrə məlumatların verilməsi
34	Xarici ölkələrdə ali və orta ixtisas təhsili almış, diplomdan sonra ixtisaslaşma keçən tibb və əczaçılıq işçilərinin işə buraxılması üçün müraciətin və sənədlərin qəbulu
35	Xəstəliklərin Beynəlxalq Təsnifatı
36	Yeyinti məhsulları üzərində "müalicəvi", "pəhriz" və onlara bərabər tutulan adların verilməsi və reklam xarakterli digər məlumatların etiketdə yerləşdirilməsinə icazə məktubunun verilməsi
37	Özəl tibb və əczaçılıq fəaliyyəti ilə məşğul olmaq üçün xüsusi razılığın (lisenziya) verilməsi üçün müraciətin və sənədlərin qəbulu
38	Sertifikasiya şəhadətnaməsinin çapı
39	Sertifikasiya şəhadətnaməsinin doğruluğunun yoxlanması

Şəkil 1

Daha sonra açılan yeni səhifədə xidmətə keçid almaq tələb olunur (Şəkil 2)

Şəkil 2

Növbəti mərhələdə istifaəçinin Azərbaycan vətəndaşı və ya xarici vətəndaş olması seçilir. (Şəkil 3)

Şəkil 3.

Daha sonra istifadəçinin sənəd məlumatlarını daxil etmək tələb olunur. Əgər istifadəçi Azərbaycan vətəndaşıdırsa Ş/V-nin seriya nömrəsi və PİN-i, əcnəbi vətəndaşdırsa Müvəqqəti yaşamaq üçün icazə vəsiqəsi nömrəsi və Etibarlılıq tarixi qeyd olunmalıdır. (Şəkil 4)

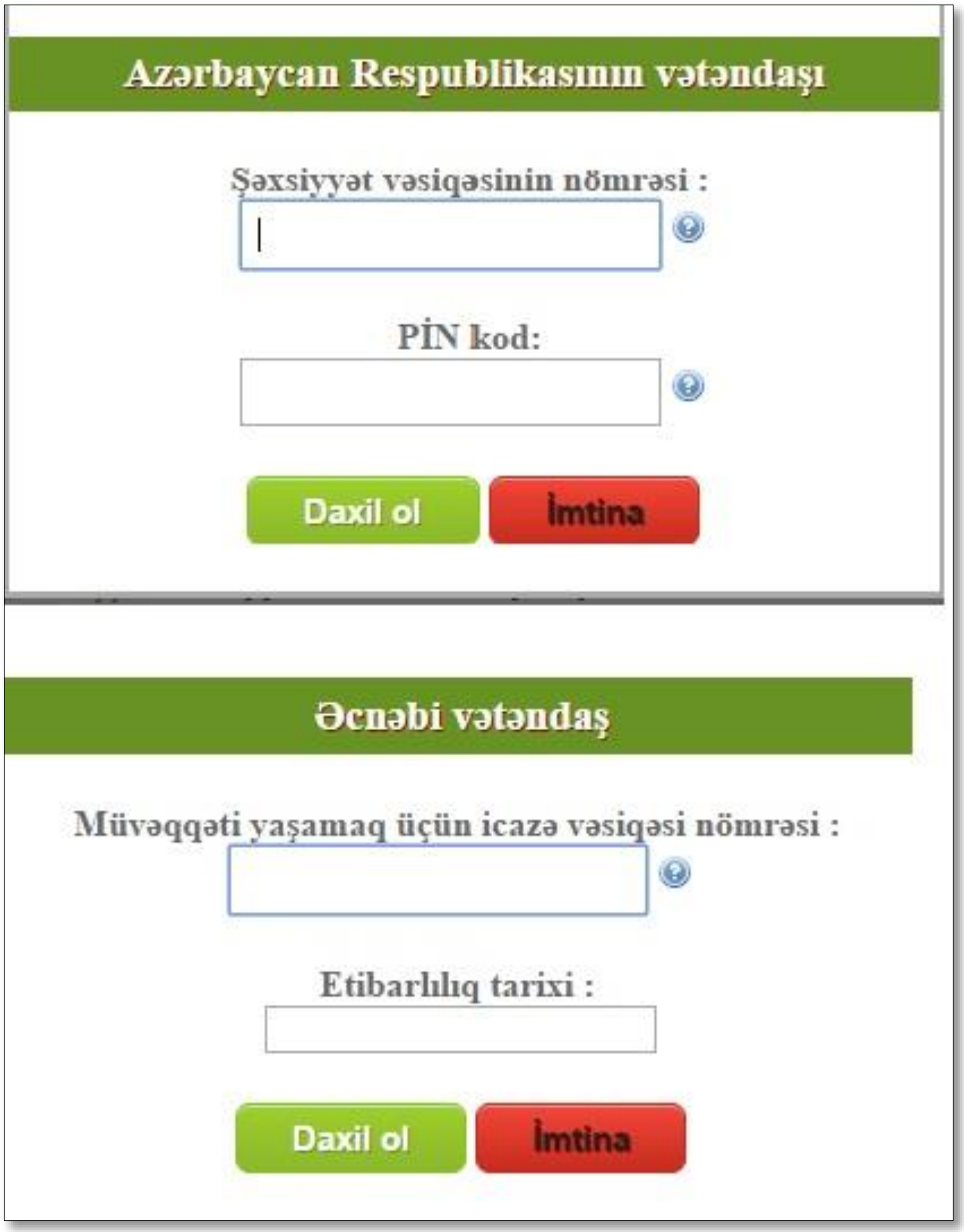

Şəkil 4

Elektron xidmətə daxil olduqdan sonra açılan pəncərənin, *"Ərizələrim"* bölməsində sistem istifadəçinin göndərmiş olduğu ərizələrin siyahasını verir. İstifadəçi yeni ərizə göndərmək üçün *"Yeni ərizə"* bölməsinə daxil olmalıdır.(Şəkil 5)

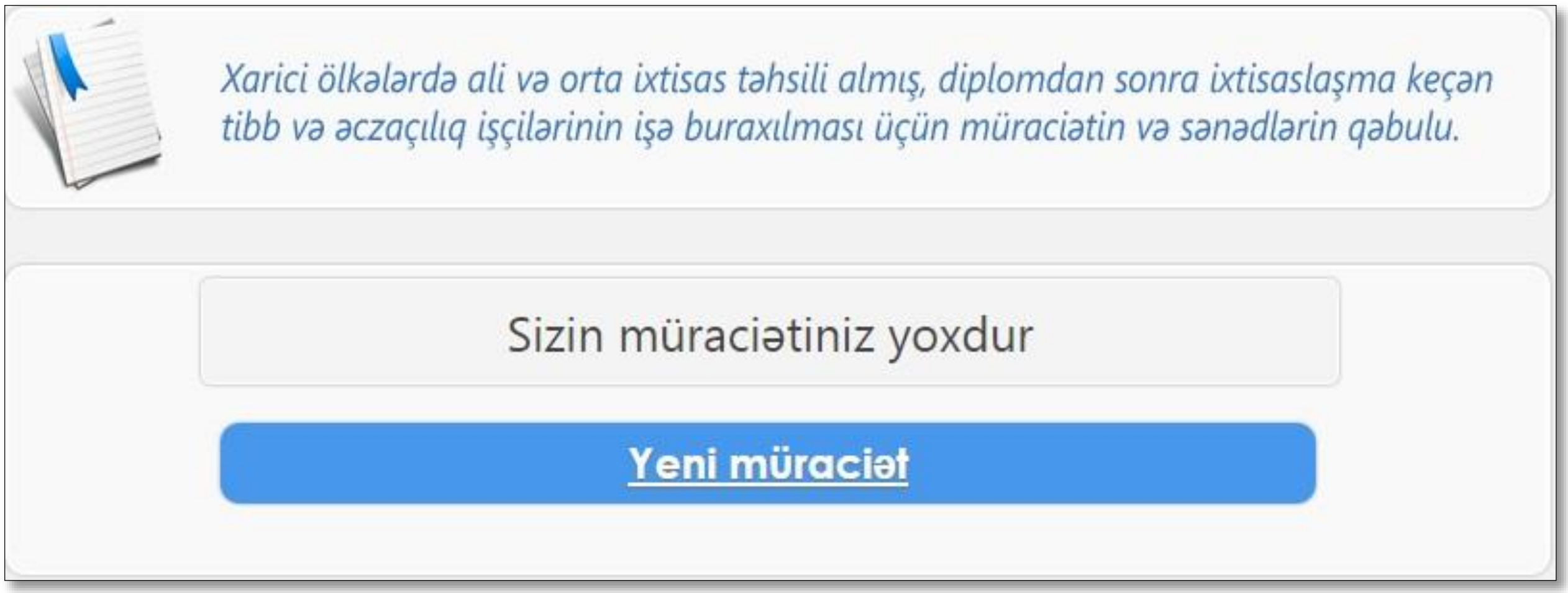

Şəkil 5

Açılan səhifədə aşağıdakı bölmələr doldurulmalıdır:

1.Şəxsi məlumatlar:

- email
- faktiki yaşadığı ünvan
- xarici pasport nömrəsi
- telefon nömrəsi
  (Şəkil 6)

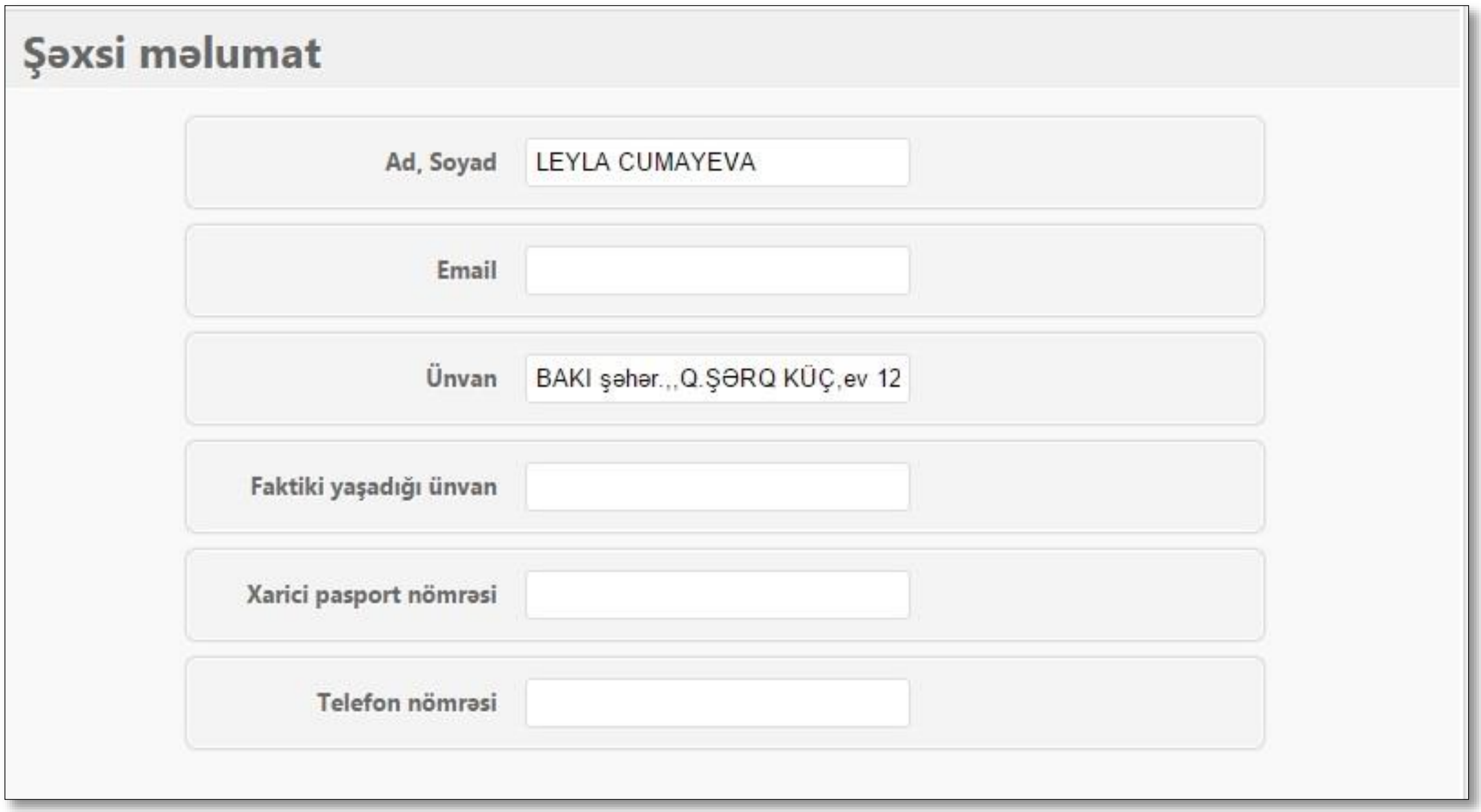

Şəkil 6

2. Ali təhsil haqqında məlumatlar: (şəkil 7)

- ölkə
- təhsil müəssisəsi
- diplomun ekvivalentliyi barədə Təhsil Nazirliyinin Şəhadətnaməsinin qeydiyyat nömrəsi və qeydiyyat ili
- fakultə
- diplomun seriyası və nömrəsi
- qəbul olduğu və bitirdiyi il
- qeydiyyat nömrəsi
- bitirdiyi il

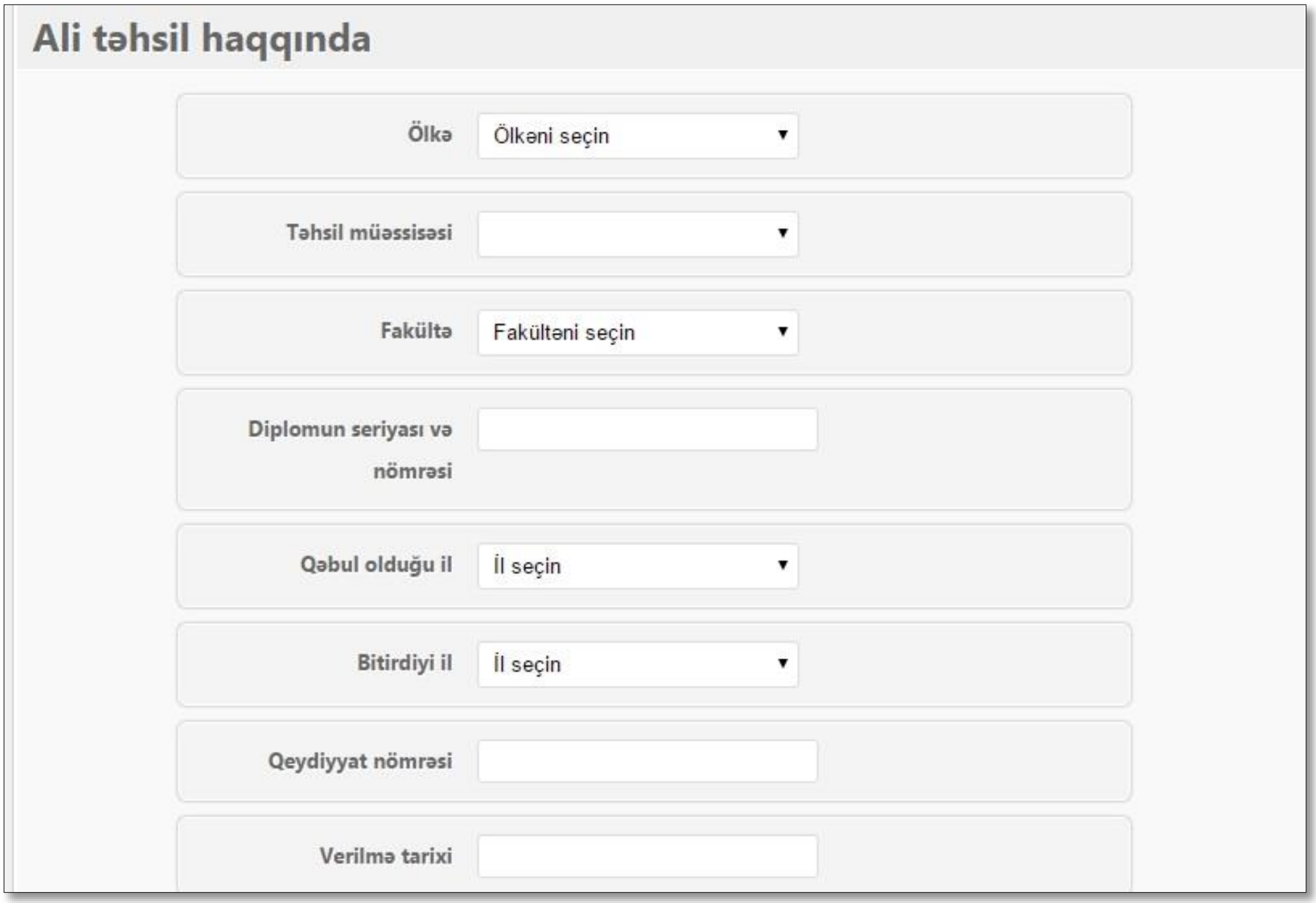

Şəkil 7.

Skan formaları: (Şəkil 8)

- Diplom
- Əmək kitabçası
- Xarici passport
- Şəxsiyyət vəsiqəsi
- Sənədi (internatura, rezidentura və s.)
- Şəhadətnamə

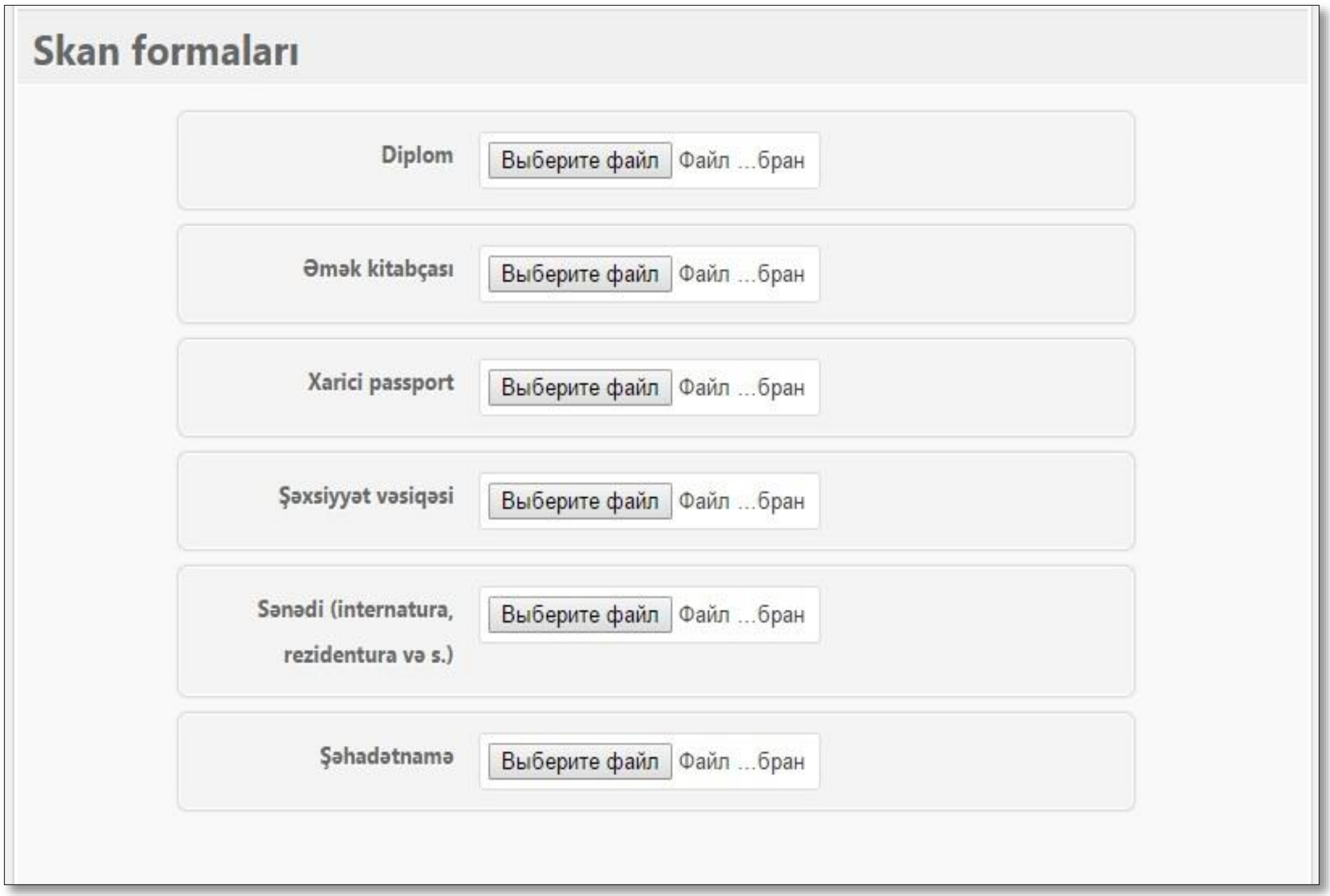

Şəkil 8.

Əgər vətəndaş internatura, ordinatura və rezidentura keçibsə o zaman müvafiq xana işarələnir və açılan pəncərədə aşağıdakı xanalar doldurulur: (Şəkil 9)

- ölkə
- təhsil müəssisəsi
- ixtisas
- qəbul olduğu il
- bitirdiyi il

- sertifikatın nömrəsi
- verilmə tarixi

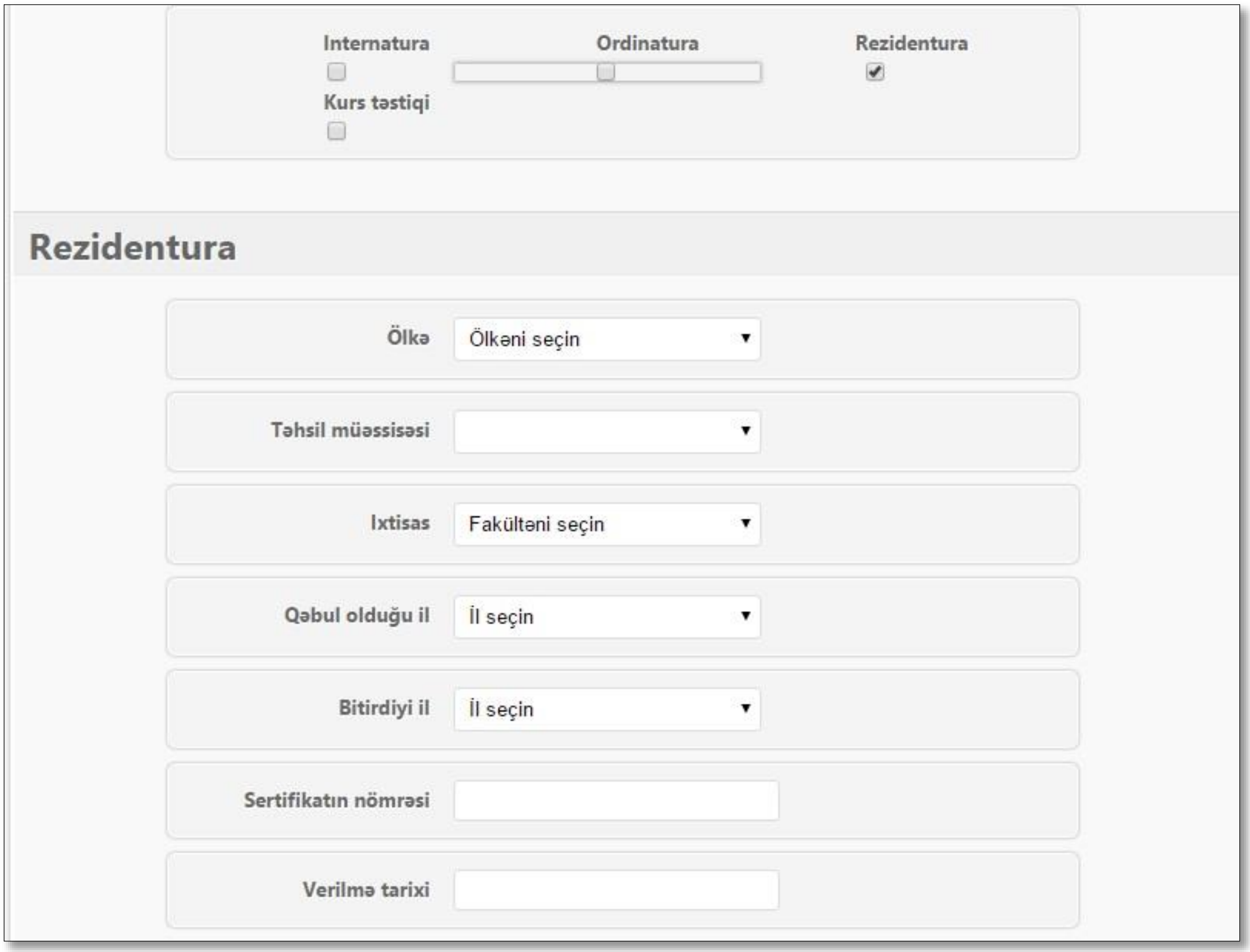

Şəkil 9

Vətəndaşın keçdiyi kurs varsa o zaman müvafiq xana işarələnir və aşağıdakı xanalar doldurulur: (Şəkil 10)

- registr kodu
- şəhadətnamənin nömrəsi
- kursa başlama tarixi
- kursu bitirmə tarixi
- şəhadətnamənin skan olunmuş forması (kompüterden yüklənilir)

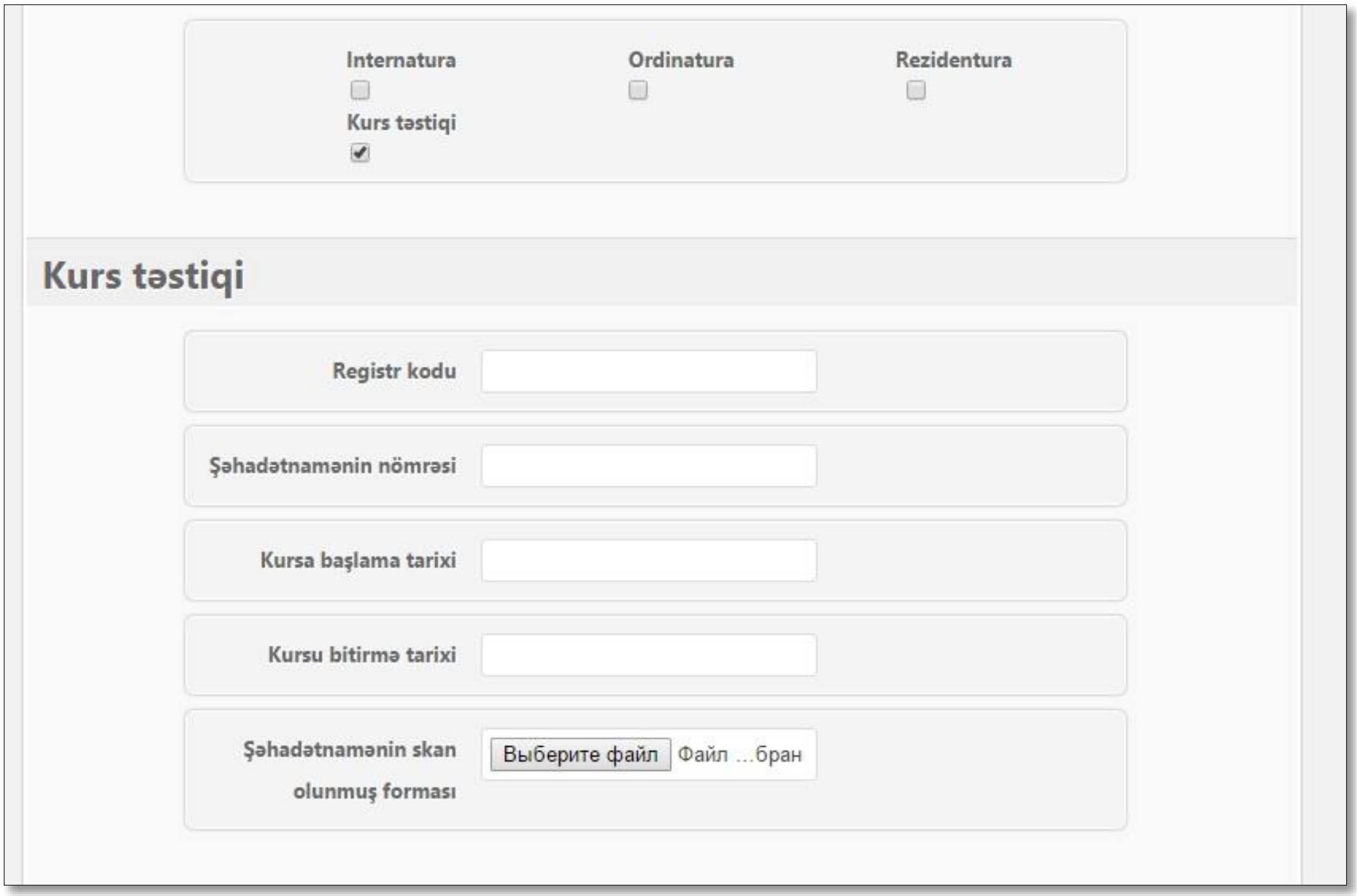

Şəkil 10

Sonda istifadəçi *"Təsdiq et"* düyməsindən istifadə etməklə yaradılmış müraciəti Səhiyyə Nazirliyinin müvafiq qeydiyyat orqanına göndərmiş olur. (Şəkil 11)

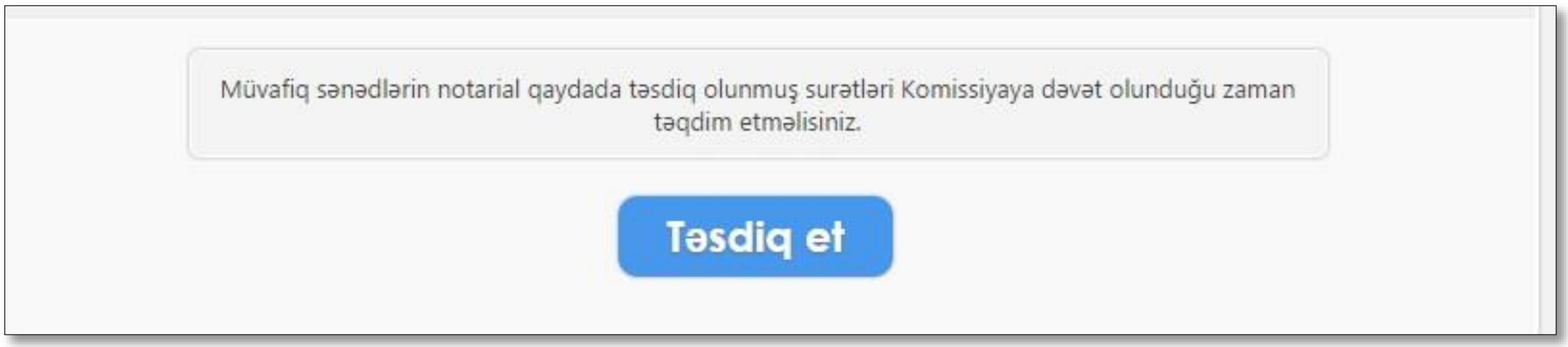

Şəkil 11

Ərizəni göndərdikdən sonra qeyd etdiyiniz elektron ünvana Səhiyyə Nazirliyi tərəfindən müraciətinizdə təqdim olunan ərizəyə baxılması barədə bildiriş göndəriləcəkdir.

Azərbaycan Respublikası, Bakı şəhəri,

AZ 1022 akad. M.Mirqasımov küç. 1A

Səhiyyənin İnformasiyalaşdırılması Mərkəzi

Tel: (+99412) 596 80 44, (+99412) 431 38 2

www.e-sehiyye.gov.az